UCHWAŁA NR XXXIII/400/2021
RADY MIEJSKIEJ W KRAPKOWICACH

z dnia 16 grudnia 2021 r.

w sprawie przyjęcia gminnego programu profilaktyki i rozwiązywania problemów alkoholowych na rok 2022 stanowiącego część składową strategii rozwiązywania problemów społecznych w Gminie Krapkowice na lata 2016-2025

Na podstawie art. 18 ust. 2 pkt 15 ustawy z dnia 8 marca 1990 r. o samorządzie gminnym (tekst jedn. Dz. U. z 2021 r., poz. 1372 ze zm.) oraz na podstawie art. 4^1 ust. 2 ustawy z dnia 26 października 1982r. o wychowaniu w trzeźwości i przeciwdziałaniu alkoholizmowi (tekst jedn. Dz. U. z 2021 r., poz. 1119) Rada Miejska w Krapkowicach uchwala, co następuje:

§ 1. Przyjmuje się gminny program profilaktyki i rozwiązywania problemów alkoholowych dla Gminy Krapkowice na rok 2022 stanowiący część składową strategii rozwiązywania problemów społecznych w Gminie Krapkowice na lata 2016-2025, jako załącznik do niniejszej uchwały.

§ 2. Wykonanie uchwały powierza się Burmistrzowi Krapkowic.

§ 3. Uchwała podlega ogłoszeniu na tablicy ogłoszeń oraz w Biuletynie Informacji Publicznej Urzędu Miasta i Gminy w Krapkowicach.

§ 4. Uchwała wchodzi w życie z dniem 1 stycznia 2022 r.

Przewodniczący Rady Miejskiej

Bernard Friedla

Załącznik nr 1
Do Uchwały nr XXXIII/400/2021
Rady Miejskiej w Krapkowicach
z dnia 16.12.2021 r.

GMINNY PROGRAM PROFILAKTYKI I ROZWIĄZYWANIA PROBLEMÓW ALKOHOLOWYCH DO REALIZACJI W 2022 ROKU
stanowiący część składową strategii rozwiązywania problemów społecznych w gminie Krapkowice na lata 2016-2025

WSTĘP

Zgodnie z art. 4^1 ust. 1 ustawy z dn. 26 października 1982 roku o wychowaniu w trzeźwości i przeciwdziałaniu alkoholizmowi (tekst jedn. Dz. U. z 2021 r., poz. 1119) do zadań własnych gminy należy prowadzenie działań związanych z profilaktyką i rozwiązywaniem problemów alkoholowych oraz integracją społeczną osób uzależnionych od alkoholu.

Zadania te obejmują:

- zwiększanie dostępności pomocy terapeutycznej i rehabilitacyjnej dla osób uzależnionych od alkoholu,
- udzielanie rodzinom, w których występują problemy alkoholowe, pomocy psychospołecznej i prawnej, a w szczególności ochrony przed przemocą w rodzinie,
- prowadzenie profilaktycznej działalności informacyjnej i edukacyjnej w zakresie rozwiązywania problemów alkoholowych i przeciwdziałania narkomanii, w szczególności dla dzieci i młodzieży, w tym prowadzenie pozalekcyjnych zajęć sportowych, a także działań na rzecz dożywiania dzieci uczestniczących w pozalekcyjnych programach opiekuńczo-wychowawczych i socjoterapeutycznych,
- wspomaganie działalności instytucji, stowarzyszeń i osób fizycznych, służącej rozwiązywaniu problemów alkoholowych,

- podejmowanie interwencji w związku z naruszeniem przepisów określonych w art. 13 [1] i 15 ustawy oraz występowanie przed sądem w charakterze oskarżyciela publicznego,
- wspieranie zatrudnienia socjalnego poprzez organizowanie i finansowanie centrów integracji społecznej.

Gminny Program Profilaktyki i Rozwiązywania Problemów Alkoholowych określa lokalną strategię w zakresie profilaktyki uzależnień oraz minimalizacji szkód społecznych i indywidualnych wynikających z używania alkoholu. Dostosowany jest do specyfiki problemów alkoholowych występujących w gminie Krapkowice i uwzględnia lokalne możliwości realizacji pod względem prawnym, administracyjnym i ekonomicznym.

Działania związane z profilaktyką i rozwiązywaniem problemów alkoholowych na terenie gminy mają charakter długofalowy i stanowią kontynuację wcześniej podejmowanych Gminnych Programów Profilaktyki i Rozwiązywania Problemów Alkoholowych, co w dużym stopniu warunkuje ich skuteczność. W Programie zawarty jest szereg działań, zgodnych zarówno z kierunkami zawartymi w ustawie o wychowaniu w trzeźwości i przeciwdziałaniu alkoholizmowi, jak i z innymi dokumentami strategicznymi na poziomie ogólnopolskim, regionalnym i lokalnym. Program może być modyfikowany w przypadku uzasadnionych potrzeb związanych z zapobieganiem i rozwiązywaniem problemów alkoholowych uchwałami Rady Miejskiej w Krapkowicach.

Realizując Gminny Program, należy bezwzględnie przestrzegać ustawowego wymogu, aby każde zadanie, które zostało wpisane do Gminnego Programu, dotyczyło profilaktyki i rozwiązywania problemów alkoholowych w rozumieniu Ustawy o wychowaniu w trzeźwości i przeciwdziałaniu alkoholizmowi. Tylko na takie zadania mogą zostać wydatkowane środki pochodzące z opłat za korzystanie z zezwoleń na sprzedaż napojów alkoholowych, o czym mówi art. 11^1 „W celu pozyskania dodatkowych środków na finansowanie zadań określonych w art. 4^1 gminy pobierają opłatę za korzystanie z zezwoleń na sprzedaż napojów alkoholowych, o których mowa w art. 18”. W kontekście nowego brzmienia art. 4^1, planując działania w ramach Gminnego Programu, należy jednocześnie uwzględniać zadania wskazane do realizacji przez Narodowy Program Zdrowia.

Podstawy Prawne Programu:

Ustawy:

- z dnia 26 października 1982 roku o wychowaniu w trzeźwości i przeciwdziałaniu alkoholizmowi (tekst jedn. Dz. U. z 2021 r., poz. 1119)
- z dnia 29 lipca 2005 roku o przeciwdziałaniu narkomanii (tekst jedn. Dz. U. z 2020 r., poz. 2050);
- z dnia 29 lipca 2005 roku o przeciwdziałaniu przemocy w rodzinie (tekst jedn. Dz. U. z 2021 r. poz. 1249);
- z dnia 12 marca 2004 r. o pomocy społecznej (tekst jedn. Dz. U. z 2020 r., poz. 1876 ze zm.);

- z dnia 11 września 2015 roku o zdrowiu publicznym (tekst jedn. Dz. U. z 2021 r., poz. 183 ze zm.);
- z dnia 15 kwietnia 2011 roku o działalności leczniczej (tekst jedn. Dz. U. z 2021 r., poz. 711 ze zm.).

Programy krajowe:

- Narodowy Program Zdrowia na lata 2021-2025
- Krajowy Program Przeciwdziałania Przemocy w Rodzinie na rok 2021

CZĘŚĆ I Ogólna charakterystyka gminy Krapkowice

Położenie, dane administracyjne, dane demograficzne

Gmina Krapkowice to gmina miejsko-wiejska, położona w województwie opolskim, w powiecie krapkowickim. Zgodnie z danymi GUS na dzień 31 grudnia 2020 r. gmina Krapkowice liczyła 22 337 mieszkańców; z czego 51,93% stanowią kobiety (11 600), a 48,07% mężczyźni. (10 737).

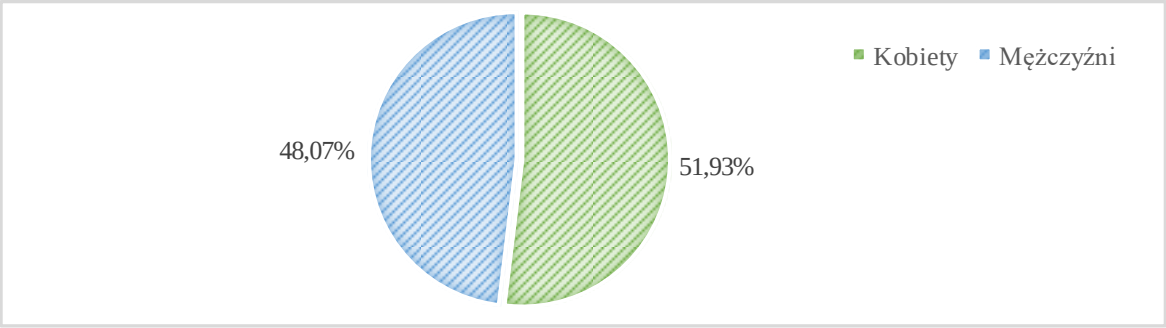

Wykres 1. Podział mieszkańców na płeć

Przyrost naturalny:

Gminę Krapkowice charakteryzuje ujemny przyrost naturalny, który na koniec roku 2020 wyniósł -109. Odpowiada to przyrostowi naturalnemu -4,85 na 1000 mieszkańców gminy. Uściślając, w 2020 roku w gminie odnotowano 178 urodzeń dzieci; w tym 98 dziewcząt oraz 80 chłopców. W tym samym czasie doszło do 287 zgonów, co odpowiada 12,77 zgonom na 1000 mieszkańców.

Migracje ludności:

W 2020 roku na terenie gminy Krapkowice zarejestrowano 148 zameldowań w ruchu wewnętrznym oraz 256 wymeldowań, w wyniku czego saldo migracji wewnętrznych wynosi -108. W tym samym czasie doszło do 6 zameldowań z zagranicy oraz 34 wymeldowań za granicę, w wyniku czego saldo migracji zagranicznych wynosi -28.

Rynek pracy:

Dane statystyczne na koniec roku 2020 wskazują, że 60,30% mieszkańców z terenu gminy Krapkowice jest w wieku produkcyjnym, 14,90% w wieku przedprodukcyjnym, a 24,80% mieszkańców jest w wieku poprodukcyjnym.

Zgodnie z danymi GUS na koniec roku 2020, w gminie Krapkowice pracowało 386 osób na 1 000 ludności. Ogółem 8 619 osób. 31,09% wszystkich pracujących ogółem stanowiły kobiety, a 68,91% mężczyźni.

Na koniec 2020 roku zarejestrowane były 603 osoby bezrobotne, w tym: 355 kobiet oraz 248 mężczyzn. Udział bezrobotnych zarejestrowanych w liczbie ludności w wieku produkcyjnym wynosił ogółem 4,5% (5,6% wśród kobiet i 3,5% wśród mężczyzn).[1]

Zasoby gminy w obszarze zdrowia i pomocy społecznej

- Ośrodek Pomocy Społecznej w Krapkowicach
- Zespół Interdyscyplinarny ds. Przeciwdziałania Przemocy w Rodzinie
- Komisja Rozwiązywania Problemów Alkoholowych w Krapkowicach
- Poradnia Leczenia Uzależnień ul. Jagiellońska w Krapkowicach
- Poradnia Leczenie Uzależnień i Współuzależnień ul. Szkolna w Krapkowicach

[1] https://bdl.stat.gov.pl/BDL/dane/teryt/kategoria/2233#

- Punkt Konsultacyjno – Terapeutyczny ul. Krasickiego 4 w Krapkowicach
- Świetlice środowiskowe (prowadzenie zajęć opiekuńczo – wychowawczych dla dzieci i młodzieży)
- Klub Abstynenta - w Punkcie Konsultacyjnym ul. Krasickiego 4 w Krapkowicach (Grupa AA, Grupa Al- Anon)
- Stowarzyszenie Trzeźwościowo -Turystyczne w Krapkowicach

Liczba punktów sprzedaży napojów alkoholowych w gminie Krapkowice

LATA	2018	2019	2020
Liczba punktów sprzedaży napojów alkoholowych przeznaczonych do spożycia poza miejscem sprzedaży	44	44	44
Liczba punktów sprzedaży napojów alkoholowych przeznaczonych do spożycia w miejscu sprzedaży	24	22	22

Tabela 1. Liczba punktów sprzedaży napojów alkoholowych w gminie Krapkowice.

Liczba punktów sprzedaży napojów alkoholowych o zawartości alkoholu powyżej 18% w gminie Krapkowice

LATA	2018	2019	2020
Liczba punktów sprzedaży napojów alkoholowych o zawartości alkoholu powyżej 18% przeznaczonych do spożycia poza miejscem sprzedaży	41	40	42
Liczba punktów sprzedaży napojów alkoholowych o zawartości alkoholu powyżej 18% przeznaczonych do spożycia	16	16	17

w miejscu sprzedaży			

Tabela 2. Liczba punktów sprzedaży napojów alkoholowych o zawartości alkoholu powyżej 18% w gminie Krapkowice

Zezwolenia na sprzedaż napojów alkoholowych w latach 2019-2020

	Poza miejscem sprzedaży				**W miejscu sprzedaży**				**ogółem**
	Według zawartości alkoholu			razem	Według zawartości alkoholu			razem	
	do 4,5% (oraz piwa)	od 4,5% do 18% (z wyjątkiem piwa)	powyżej 18%		do 4,5% (oraz piwa)	od 4,5% do 18% (z wyjątkiem piwa)	powyżej 18%		
	50	50	50	150	30	30	30	90	240

Tabela 3. Liczba zezwoleń na sprzedaż napojów alkoholowych

Działania Komisji Rozwiązywania Problemów Alkoholowych w Krapkowicach w latach 2018-2020

LATA	2018	2019	2020
Liczba posiedzeń	17	20	19
Liczba rozpatrzonych spraw dotyczących kierowania osób uzależnionych na leczenie odwykowe	90	74	86
Liczba wniosków o objęcie leczeniem odwykowym	21	17	33
Liczba skierowań do biegłego sądowego	14	12	21
Liczba wniosków skierowanych do sądu	12	6	6

Liczba osób skierowanych do poradni odwykowej	21	15	16
Liczba spraw umorzonych i zamkniętych	14	7	11
Zaopiniowane podania o zezwolenie na sprzedaż alkoholu	20	27	11
Liczba założonych kart „A” w ramach procedury „Niebieskie Karty”	6	3	13
Liczba przeprowadzonych kontroli punktów sprzedaży alkoholu	6	10	9
Liczba powołań do grup roboczych Zespołu Interdyscyplinarnego ds. Przeciwdziałania Przemocy w Rodzinie	30	28	28
Liczba powołań do obrad plenarnych Interdyscyplinarnego ds. Przeciwdziałania Przemocy w Rodzinie	4	4	4

Tabela 4. Działania Komisji Rozwiązywania Problemów Alkoholowych w Krapkowicach w latach 2016-2019

Liczba rodzin korzystających ze wsparcia Ośrodka Pomocy Społecznej w Krapkowicach

LATA	2018	2019	2020
Liczba rodzin korzystających z pomocy finansowej Ośrodka Pomocy Społecznej	742	683	793
Liczba rodzin korzystających z pomocy finansowej Ośrodka Pomocy Społecznej, objętych pomocą z powodu uzależnienia lub nadużywania alkoholu przez co najmniej jednego z członków	47	41	46

rodziny			
Liczba rodzin korzystających z pomocy finansowej Ośrodka Pomocy Społecznej, objętych pomocą z powodu problemu narkotykowego	3	1	5
Liczba rodzin korzystających z pomocy finansowej Ośrodka Pomocy Społecznej, objętych pomocą z powodu przemocy w rodzinie	8	6	6

Tabela 5. Liczba rodzin korzystających ze wsparcia Ośrodka Pomocy Społecznej w Krapkowicach

Działalność Punktu Konsultacyjno - Informacyjnego dla osób z problemem alkoholowym i ich rodzin

Liczba osób, którym udzielono porad w Punkcie Konsultacyjno-Informacyjnym dla osób z problemem alkoholowym i ich rodzin

LATA	2018	2019	2020
Osoby z problemem alkoholowym	40	40	40
Dorośli członkowie rodziny - osoby współuzależnione od alkoholu	21	28	26
Osoby doznające przemocy w rodzinie	26	11	9
Osoby stosujące przemoc w rodzinie	20	10	5

Tabela 6. Liczba osób, którym udzielono porad w Punkcie Konsultacyjno-Informacyjnym dla osób z problem Alkoholowy i ich rodzin

Poradnie odwykowe w Krapkowicach

Poradnia Leczenia Uzależnień ul. Jagiellońska w Krapkowicach	2018	2019	2020
Liczba osób	260	210	76

Tabela 7. Liczba osób, które skorzystały z terapii

Poradnia Leczenie Uzależnień i Współuzależnień ul. Szkolna 3 w Krapkowicach	2018	2019	2020
Liczba osób	76	71	52 (w tym online)

Tabela 8. Liczba osób, które skorzystały z terapii

Działalność Klubu Abstynenta: Grupa AA i Al-Anon

W roku 2020 - spotkania odbywały się 3 razy w tygodniu. Grupa AA liczyła 40 osób, Al-Anon 26 osób. W czasie nasilenia epidemii Covid 19 grupy nie spotykały się. W roku 2019 - spotkania odbywały się 3 razy w tygodniu. Grupa AA liczyła 40 osób, Al-Anon 20 osób. W roku 2018 - spotkania odbywały się 3 razy w tygodniu. Grupa AA liczyła 40 osób, Al-Anon 20 osób.

Działalność Świetlic środowiskowych na terenie gminy Krapkowice

W gminie Krapkowice funkcjonowały 3 świetlice środowiskowe. Świetlice zapewniają dzieciom i młodzieży opiekę w godzinach popołudniowych. W ramach dożywiania dzieci otrzymują podwieczorek. W świetlicach prowadzona jest działalność profilaktyczna z elementami socjoterapii.

Świetlice środowiskowe	2018	2019	2020
Ściborowice	40	45	48

Krapkowice ul. Damrota 2	70	60	20
Krapkowice ul. Kościelna (salka katechetyczna)	25	12	0
w sumie	135	117	68

Tabela 9. Liczba dzieci, które otrzymały wsparcie w ramach działalności Świetlic środowiskowych w latach 2016-2019

Przemoc w rodzinie – Procedura „ Niebieskie Karty" w latach 2018-2020

Procedura „Niebieskie Karty":

W związku z procedurą „Niebieska Karta"	2018	2019	2020
Wpłynęło ogółem:	54	49	43
Wpłynęło z Ośrodka Pomocy Społecznej	8	7	10
Wpłynęło z Komisji Rozwiązywania Problemów Alkoholowych	6	3	13
Wpłynęło z Placówek Służby Zdrowia	0	0	0
Wpłynęło z policji	38	36	19
Wpłynęło z placówek oświatowych	0	1	0
Wpłynęło z innego ośrodka pomocy społecznej	2	2	1

Tabela 10. Procedura "Niebieskie Karty"

Osoby doświadczające i stosujące przemoc w rodzinie w związku z procedurą NK:

Liczba zdarzeń związanych z przemocą w rodzinie:	2018	2019	2020
Liczba osób doświadczających przemocy w rodzinie (ogółem), w tym:	**132**	**142**	**95**
Kobiety	55	68	54
Mężczyźni	16	13	7
Nieletni	61	61	34

Liczba sprawców przemocy domowej (ogółem), w tym:	**49**	**46**	**34**
Kobiety	4	4	3
Mężczyźni	44	42	31
Nieletni	1	0	0
Liczba sprawców przemocy domowej pod wpływem alkoholu (ogółem), w tym:	**36**	**32**	**22**
Kobiety	2	1	1
Mężczyźni	33	31	21
Nieletni	1	0	0

Tabela 11. Osoby doświadczające i stosujące przemoc w związku z procedurą NK

Stan bezpieczeństwa na terenie gminy

Bezpieczeństwo stanowi nieodłączny element funkcjonowania społeczności lokalnych, wyraża się ono w zaspokojeniu podstawowych jego potrzeb w tym potrzeby bycia bezpiecznym w sensie podmiotowym jak i przedmiotowym. Szczególne zadania w tym obszarze pełni samorząd terytorialny, którego zasadniczym celem jest między innymi zapewnianie bezpieczeństwa na swoim obszarze działania. Poczucie bezpieczeństwa mieszkańców danej jednostki terytorialnej są jednym z czynników rozwojowych i zarazem jej atrakcyjności. Z kolei brak zaspokojenia potrzeby bezpieczeństwa odczuwany przez mieszkańców i przedsiębiorców, to główny powód ich odpływu[2].

Liczba interwencji związanych z nadużywaniem alkoholu w roku:	2018	2019	2020
Prowadzenie pojazdów na drodze publicznej w stanie nietrzeźwości	43	36	42
Prowadzenie pojazdów na drodze publicznej po spożyciu alkoholu	104	123	88
Zakłócanie porządku publicznego	93	87	120
Podejmowanie czynności zawodowych pod	6	8	4

[2] http://studium.kutno.pl/wp-content/uploads/2017/04/Hoffmann_T_Studium_nr_3_2015.pdf

wpływem alkoholu			
Liczba wypadków pod wpływem alkoholu	56	50	43
Przestępstwa popełnione przez nieletnich pod wpływem środków odurzających	0	0	0
Osoby zatrzymane do wytrzeźwienia ogółem	286	254	205
Osoby nieletnie zatrzymane do wytrzeźwienia	18	14	4

Tabela 12. Liczba interwencji związanych z nadużywaniem alkoholu.

Przestępstwa na terenie gminy	2018	2019	2020
kradzież z włamaniem	84	79	55
fizyczne i psychiczne znęcanie się nad rodziną	14	16	16
pobicie	7	5	1
uszkodzenie mienia	25	15	20
kradzież pieniędzy wraz z dokumentami	12	7	1
kradzież mienia	62	47	66
inne	5	7	4

Tabela 13. Przestępstwa na terenie gminy Krapkowice

Liczba interwencji związanych ze stosowaniem przemocy w rodzinie:	2018	2019	2020
Liczba osób doświadczających przemocy w rodzinie:	342	319	351
Kobiety	205	199	213
Mężczyźni	66	52	71
Nieletni	61	68	67
Liczba sprawców przemocy w rodzinie:	332	319	351

Kobiety	63	50	68
Mężczyźni	269	269	282
Nieletni	0	0	1
Liczba sprawców przemocy w rodzinie pod wpływem alkoholu (ogółem), w tym:	51	47	32
Kobiety	6	3	1
Mężczyźni	45	44	31
Nieletni	0	0	0

Tabela 14. Liczba interwencji związanych z przemocą w rodzinie.

CZĘŚĆ II – Diagnoza

Problem alkoholizmu i uzależnień w świadomości dorosłych mieszkańców gminy Krapkowice

W planowaniu i prowadzeniu działań mających na celu profilaktykę i rozwiązywanie problemów alkoholowych bardzo ważne jest rozpoznanie skali problemu, struktury spożycia napojów alkoholowych oraz zaburzeń życia społecznego i rodzinnego nimi wywołanych. Jednocześnie zgromadzenie danych statystycznych w zakresie uzależnienia nie daje rzeczywistego wyobrażenia o dynamice zjawiska ze względu na „wrażliwość" danych w obszarze rozwiązywania problemów alkoholowych.
Realizowane na przełomie września i listopada br. badania na potrzeby Diagnozy Lokalnych Zagrożeń Społecznych wśród badanych dorosłych miał na celu zbadanie lokalnych zagrożeń społecznych w środowisku lokalnym, w szczególności takich, jak:

1. spożywanie alkoholu, uzależnienie od alkoholu;
2. rozpowszechnienie oraz dostępność narkotyków w środowisku;
3. przemoc w rodzinie, zachowania agresywne;
4. postawy wobec palenia papierosów.

Badanie zostało przeprowadzone na grupie reprezentatywnej 589 dorosłych mieszkańców z terenu gminy Krapkowice wśród których byli rodzice uczniów szkół podstawowych, pracownicy oświatowi, pracownicy instytucji pomocowych. W badaniu wzięli również uczniowie szkół

podstawowych z klas V, VI, VII i VIII, łącznie 401 uczniów. Badanie związane z uzyskaniem informacji do Diagnozy Lokalnych Zagrożeń Społecznych było zróżnicowane pod względem wieku, wykształcenia, aktywności zawodowej, ilości osób zamieszkującym we wspólnym gospodarstwie domowym.

Pod uwagę wzięto również sprzedawców napojów alkoholowych z terenu gminy Krapkowice w celu analizy postaw sprzedawców względem takich zagadnień jak:

1. spożywanie alkoholu w obrębie punktu sprzedaży;
2. sprzedaż alkoholu osobom nietrzeźwym;
3. znajomość przypadków sprzedaży papierosów i alkoholu nieletnim;
4. przestrzeganie zasad sprzedaży napojów alkoholowych i wyrobów tytoniowych.

Problemy społeczne	Ważność problemu
Alkoholizm	**3,58**
Narkomania	3,20
Wzrost przestępczości	3,31
Nowe substancje psychoaktywne (dopalacze)	3,21
Bezrobocie	**3,37**
Ubóstwo	**3,46**

Tabela 15. Ocena ważności problemów społecznych na terenie gminy Krapkowice

Jak wynika z badań przeprowadzonych w 2021r, ankietowani mieszkańcy w hierarchii problemów najwyżej, po raz kolejny usytuowali problem alkoholizmu, którego ważność ocenili na poziomie 3,58. (waga punktowa wynosiła 5 przy problemie uważanym za „bardzo istotny" do 1 przy „nieistotnym"). Najwyższa pozycja zjawiska alkoholizmu jednoznacznie wskazuje priorytetowy kierunek działań, jakie powinien podejmować samorząd w ramach profilaktyki i rozwiązywania problemów alkoholowych.

Porównując badania przeprowadzone w 2018 r. do aktualnych nie zmieniła się hierarchia problemów społecznych w świadomości dorosłych mieszkańców Krapkowic. Natomiast nastąpiła wyraźna zmiana wobec problemów istotnych w 2018 r tj. narkomania i zanieczyszczenie środowiska na rzecz bezrobocia i ubóstwa jako aktualnie bardzo istotne problemy społeczne.

Badania CBOS na rok 2019 pokazują, że ponad połowa Polaków (56%) deklaruje, że pije alkohol okazjonalnie, mniej niż co dziesiąty badany spożywa go często (8%), a co trzeci unika okazji do picia alkoholu lub w ogóle nie bierze go do ust (33%). W stosunku do badania z 2010 roku nieznacznie zmniejszył się odsetek deklarujących częste picie (z 11% do 8%), a nieco więcej ubyło całkowitych abstynentów (z 22% do 16%). Wzrósł więc udział osób spożywających alkohol czasami, z dobrej okazji, ale nie często (z 50% do 56%). Odsetek ten jest obecnie najwyższy, odkąd monitorujemy tę kwestię. [3]

Niestety spożywanie alkoholu niesie za sobą daleko idące szkody. Nie sposób je wszystkie wymienić, ale warto wspomnieć choćby o zdrowotnej degradacji pijących (alkohol uważany jest za jeden z ważniejszych czynników zwiększających ryzyko przedwczesnego zgonu, szczególnie wśród mężczyzn). Powoduje on także szkody społeczne (przestępstwa, wypadki drogowe, przemoc, rozpad rodziny) oraz ekonomiczne. Pomimo, iż wyżej wymienione szkody są daleko idące i wymiernie (finansowo) bardzo wysokie, ciągle nie udaje się opanować zjawiska nadmiernego spożywania alkoholu, zarówno wśród dorosłych, jak i młodszych mieszkańców naszego kraju.

Jak wynika z deklaracji badanych mieszkańców z terenu gminy Krapkowice, alkohol jest obecny w ich życiu, lecz częstotliwość jego spożywania jest zazwyczaj okazjonalna. Najliczniejsza grupa ankietowanych tj. 56,05% przyznała się do spożywania napojów alkoholowych okazjonalnie, średnio kilka razy w roku. 21,66% zadeklarowało abstynencję, natomiast pozostałe osoby przyznały się do spożywania alkoholu z większą częstotliwością tj. raz w miesiącu lub częściej.

[3] CBOS, *Konsumpcja alkoholu w Polsce,* Warszawa 2019

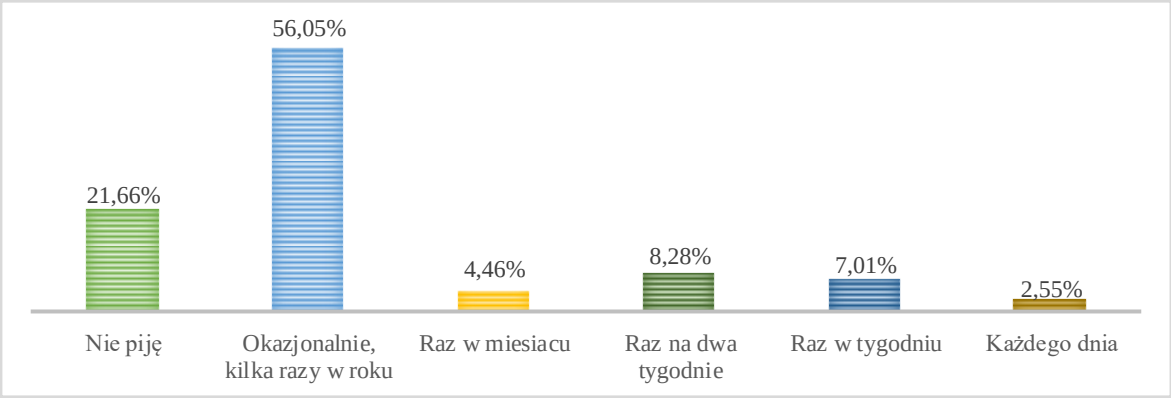

Wykres 2. Jak często spożywa Pan/Pani alkohol?

W odpowiedzi na pytanie odnośnie rodzaju spożywanego alkoholu, respondenci najczęściej wskazywali, że piją piwo. Odpowiedź tę wybrało 35,03% ogółu badanych. Kolejno 17,20% wskazało na drinki. Idąc dalej, 15,92% preferuje wino. 5,73% wskazało na miody pitne oraz likiery, a pozostałe 3,82% wybiera wódkę.

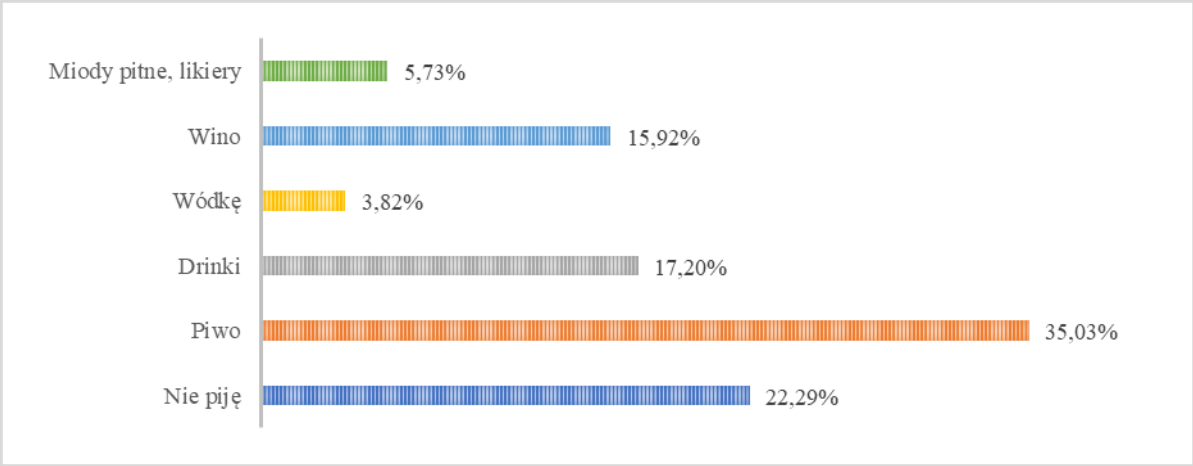

Wykres 3. Jaki rodzaj alkoholu spożywa Pan/Pani najczęściej?

Gdy zapytano mieszkańców o to czy spotkali się kiedykolwiek ze zjawiskiem nietrzeźwości wśród kierowców na terenie gminy Krapkowice, 41,40% potwierdziło, że kilka razy było świadkami takiej sytuacji, a 5,10% przyznało, że często spotyka się z takimi przypadkami. 48,41% zaprzeczyło takim zdarzeniom, a pozostałe 5,10% nie zwraca uwagi na takie sytuacje.

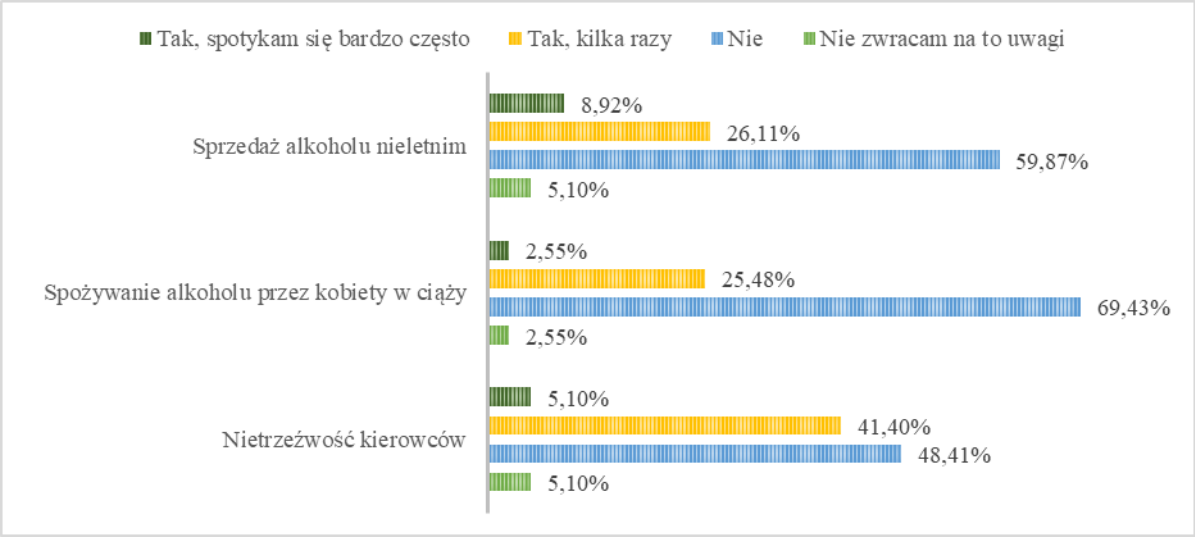

Wykres 4. Rozpowszechnienie problemu alkoholizmu na terenie gminy Krapkowice

Postawy badanych mieszkańców wobec spożywania alkoholu warto podsumować przekonaniami na temat częstotliwości jego spożywania, która może prowadzić do uzależnienia. 53,50% ankietowanych ma świadomość, iż spożywanie napojów procentowych nie musi odbywać się każdego dnia, aby się od nich uzależnić, a odczuwanie potrzeby napicia się alkoholu nawet raz w miesiącu jest już sygnałem ostrzegawczym.

Problem związany z substancjami psychoaktywnymi w świadomości uczniów szkół z gminy Krapkowice

- Procent zażywania substancji psychoaktywnych wzrasta dość dynamicznie wraz z wiekiem badanych uczniów. Poniższa tabela obrazuje procent uczniów poszczególnych klas, którzy odbyli już inicjację alkoholową i nikotynową.

Substancje psychoaktywne	Uczniowie klas piątych i szóstych	Uczniowie klas siódmych i ósmych
Spożywanie alkoholu	11,34%	24,32%
Palenie papierosów	9,28%	21,05% (w tym osoby palące tradycyjne papierosy i e-papierosy)

Tabela16. Zażywanie substancji psychoaktywnych przez uczniów

- Spośród osób mających za sobą inicjację alkoholową, 20,27% uczniów klas siódmych i ósmych piło alkohol za namową osób trzecich.
- Wśród okoliczności sprzyjających sięganiu po alkohol, uczniowie najczęściej wskazywali okres wakacyjny. Osoby, które przyznały się do picia alkoholu najczęściej deklarowały, że spożywały alkohol tylko raz (50,00%).
- Spośród osób mających za sobą inicjację nikotynową, 42,11% uczniów klas siódmych i ósmych zapaliło pierwszego papierosa za namową osób trzecich.
- Wielu ankietowanych biorących udział w badaniu zadeklarowało, że zna osoby niepełnoletnie mające do czynienia z substancjami psychoaktywnymi. Pozyskane w trakcie badania dane wskazują, iż takie znajomości poszerzają się wraz z wiekiem badanych. Poniższa tabela obrazuje procent znajomości osób zażywających substancje psychoaktywne wśród uczniów.

Znajomości osób zażywających substancje psychoaktywne	Uczniowie klas piątych i szóstych	Uczniowie klas siódmych i ósmych
Spożywanie alkoholu	22,68%	57,24%
Palenie papierosów	40,21%	70,07%
Zażywanie narkotyków	4,12%	14,80%

Tabela17. Znajomość osób zażywających substancje psychoaktywne

- Wraz z wiekiem wzrasta również możliwość dostępu do substancji psychoaktywnych. Poniższa tabela obrazuje ocenę dostępności substancji psychoaktywnych przez uczniów poszczególnych klas.

Dostępność substancji psychoaktywnych	Uczniowie klas piątych i szóstych	Uczniowie klas siódmych i ósmych
Zakup alkoholu - bardzo łatwy - raczej łatwy	 7,22% 8,25%	 14,14% 8,55%
Zakup papierosów - bardzo łatwy - raczej łatwy	 5,15% 6,19%	 16,12% 16,45%
Zakup narkotyków - bardzo łatwy - raczej łatwy	 -	 2,30% 6,25%

Tabela18. Ocena dostępności substancji psychoaktywnych

- Zdecydowana większość ankietowanych zaprzeczyła, iż używała narkotyków. Do zażywania narkotyków przyznało się 11 osób.
- Badani uczniowie prezentują stosunkowo dość dobry poziom wiedzy na temat konsekwencji zdrowotnych stosowania narkotyków, a także sankcji prawnych z tytułu ich posiadania. Niemniej jednak istnieje spora grupa osób, szczególnie wśród uczniów młodszych, która takiej wiedzy nie posiada. Poniższa tabela obrazuje poziom wiedzy uczniów poszczególnych klas w zakresie narkotyków.

Zakres wiedzy w zakresie narkotyków	Uczniowie klas piątych i szóstych	Uczniowie klas siódmych i ósmych
Konsekwencje zdrowotne - **nie znam** - wiem ogólnie jakie są skutki - potrafię dokładnie powiedzieć jaki wpływ mają narkotyki na poszczególne funkcje organizmu	 **31,96%** 47,42% 20,62%	 **17,11%** 52,63% 30,26%
Konsekwencje prawne - **nie znam** - wiem ogólnie jakie są kary - potrafię dokładnie powiedzieć	 **43,30%** 47,42% 9,28%	 **18,42%** 56,25% 25,33%

jakie sankcje grożą za posiadanie narkotyków		

Tabela19. Znajomość konsekwencji zdrowotnych oraz sankcji prawnych z tytułu posiadania narkotyków

Po analizie powyższych danych zasadne jest podejmowanie działań w celu eliminowania potencjalnych zagrożeń związanych z nadużywaniem alkoholu na terenie gminy takich jak m.in.:

- Kontrole punktów sprzedaży alkoholu w zakresie przestrzegania i zakazu sprzedaży alkoholu nieletnim i nietrzeźwym.
- Prowadzenie szkoleń dla sprzedawców napojów alkoholowych z asertywnych technik odmowy sprzedaży napojów alkoholowych osobom nieletnim i nietrzeźwym.
- Zwiększenie poziomu egzekwowania prawa w zakresie spożywania alkoholu w miejscach publicznych.
- Tworzenie programów pomocowych dla osób zagrożonych marginalizacją; w tym osób uzależnionych i współuzależnionych.
- Rozpowszechnianie informacji o instytucjach lokalnych udzielających pomocy osobom uzależnionym i współuzależnionym, na przykład poprzez plakaty i ulotki informacyjne.
- Podejmowanie działań edukacyjnych w zakresie profilaktyki alkoholowej- organizacja warsztatów profilaktycznych dla uczniów szkół.
- Promowanie wydarzeń kulturalnych i społecznych o charakterze bezalkoholowym; wzbogacenie oferty aktywnych form spędzania czasu wolnego.
- Ułatwienie dostępności programów edukacyjnych dla osób dorosłych, dotyczących problemów związanych z używaniem alkoholu oraz innych substancji psychoaktywnych, przeciwdziałających przemocy, promujących zdrowy tryb życia.

Natomiast w odniesieniu do profilaktyki szkolnej zasadnym będzie podejmowanie działań z zakresu:

- Prowadzenie programów informacyjno - profilaktycznych podnoszących świadomość w zakresie zdrowotnych, psychologicznych i społecznych konsekwencji nadużywania alkoholu palenia papierosów czy używania narkotyków. Wysoki poziom wiedzy w tym zakresie jest bowiem niezbędny do podejmowania odpowiedzialnych i świadomych decyzji dotyczących stosowania tego typu substancji psychoaktywnych.
- Prowadzenie programów profilaktycznych kształtujących kompetencje osobowościowe młodych ludzi oraz ich zdolności interpersonalne niezbędne dla satysfakcjonującego funkcjonowania wśród rówieśników bez pomocy alkoholu, papierosów i narkotyków/dopalaczy.
- Realizowanie szkoleń i warsztatów dla uczniów z zakresu profilaktyki społecznej.
- Preferowanie programów profilaktycznych w szkołach obejmujących oprócz warsztatów dla młodzieży także zajęcia dla rodziców/prawnych opiekunów a także dla kadry pedagogicznej.

- Realizowanie warsztatów dla nauczycieli i wychowawców w zakresie: tworzenia, realizacji, monitoringu i ewaluacji programów profilaktycznych.

Przemoc i uzależnienie – wspólne mechanizmy

Podsumowując część badań dotyczącą zjawiska przemocy, widzimy, że problem ten dotyczy również mieszkańców z terenu gminy Krapkowice. Należy zwrócić uwagę na to, że mechanizmy przemocy i uzależnienia są bardzo podobne. Zarówno osoby stosujące przemoc, jak i uzależnione nie rozpoznają prawidłowo swoich stanów emocjonalnych które zamieniają się w formę zachowań agresywnych wobec bliskich albo w silne pragnienie wypicia alkoholu. Kolejnym problemem to bagatelizowanie problemu przemocy i nadużywania alkoholu. Izolacja społeczna to kolejny wspólny obszar dla przemocy i uzależnienia. Ponad 80 % dorosłych Polaków należy do grona konsumentów alkoholu. Każdego dnia kilka milionów Polaków pije alkohol a mimo to przeważająca większość z nich nie wchodzi w konflikt z prawem i nie stosuje przemocy wobec swoich bliskich. Prawdopodobnie osoby, które po spożycia alkoholu zachowują się agresywnie, charakteryzuje wyższa agresywność i impulsywność także wtedy, kiedy nie są pod jego wpływem. Substancja psychoaktywna w ich przypadku zmniejsza kontrolę nad własnymi reakcjami, dodatkowo pełniąc rolę usprawiedliwienia do agresywnych zachowań.

Analizując przeprowadzone badania w gminie Krapkowice aż 50,96% badanych mieszkańców potwierdza znajomość rodzin, w których stosowana jest przemoc. 15,19% respondentów osobiście doświadczyło przemocy w rodzinie, a osobą stosującą przemoc był najczęściej ojciec. 30,41% badanych rodziców zna rodziny, w których stosowane są kary cielesne wobec dzieci. 47,54% badanych nauczycieli uważa, że w ich szkołach są uczniowie, którzy mogą doświadczać przemocy w rodzinie. Opinie respondentów pozyskane w trakcie tworzenia Diagnozy Lokalnych Zagrożeń Społecznych wskazują, że zasadne będzie podjęcie działań profilaktycznych w celu zwiększania świadomości mieszkańców na temat przemocy w rodzinie oraz jej przeciwdziałania; w tym m.in.:

- Organizowanie spotkań z mieszkańcami i programów informacyjnych podczas, których udzielane byłyby porady jak radzić sobie z przemocą w rodzinie.
- Ułatwianie dostępności informacji na temat instytucji świadczących pomoc osobom dotkniętym problemem przemocy w rodzinie.
- Prowadzenie działań profilaktycznych w szkołach wśród dzieci i młodzieży.
- Organizowanie imprez, spotkań integracyjnych dla rodzin, pozwalających na umacnianie więzi rodzinnych.

Jak wynika z Diagnozy przemoc jest równie istotnym problemem występującym w środowisku szkolnym. Szczególnie istotnym wydaje się być walka z agresją słowną, ośmieszaniem czy też poniżaniem. Agresja i przemoc w szkole przejawia się głównie w różnych formach napastliwości czy dokuczliwości jednych uczniów wobec innych (impulsywnym uderzeniu, zwymyślaniu, złośliwym podstawieniu nogi itp.) bądź w używaniu przez jakąś grupę dzieci siły czy pośredniej przemocy wobec słabszych, aby ich zastraszyć, podporządkować, uzyskać od nich pożądane "usługi" i dobra (np. pieniądze, atrakcyjne przedmioty)[4].

Uczniowie biorący udział w badaniu potwierdzają występowanie przemocy w środowisku szkolnym.

- Wielu uczniów przyznaje, że osobiście doświadczyło w szkole przemocy. Takie sytuacje potwierdziło 23,71% uczniów klas piątych i szóstych oraz 22,70% uczniów klas siódmych i ósmych.

- Zarówno wśród uczniów młodszych jak i starszych najczęściej spotykaną formą przemocy okazała się agresja słowna, a kolejno ośmieszanie i wulgaryzmy. I to najczęściej z tymi formami przemocy spotkali się osobiście uczniowie poszczególnych klas. Poniższa tabela obrazuje występowanie zjawiska przemocy wśród uczniów poszczególnych klas.

Zjawiska przemocy	Uczniowie klas piątych i szóstych	Uczniowie klas siódmych i ósmych
złośliwe smsy, wpisy przez komunikatory	21,65%	37,50%
publikowanie w Internecie obraźliwych informacji	12,37%	23,03%
publikowanie amatorskich filmów video	15,46%	19,41%
poniżanie	39,18%	50,99%
zastraszanie	34,02%	34,87%

[4] http://www.szkolnictwo.pl/index.php?id=PU2061

ośmieszanie, wulgaryzmy	**44,33%**	**58,55%**
szantaż	22,68%	27,30%
pobicie, opluwanie	37,11%	38,49%
wyzwiska, agresja słowna	**50,52%**	**64,47%**
grożenie, pokazywanie nieprzyzwoitych gestów	27,84%	37,17%

Tabela 1. Różnica ilościowa zjawisk przemocy wśród uczniów poszczególnych klas.

Należy zatem kontynuować projekty skupiające się na profilaktyce problemów agresji i przemocy, ukierunkowane na wszystkich uczniów. Planowane działania powinny być dostosowane do skali realnych problemów w różnych grupach wiekowych i obejmować przede wszystkim:

- Prowadzenie programów profilaktycznych dotyczących zagadnień agresji, ze szczególnym uwzględnieniem agresji słownej, poniżania i ośmieszania. Zwiększanie wiedzy w zakresie sposobów radzenia sobie w sytuacjach konfliktowych oraz reagowania wobec zachowań agresywnych pozwoli młodym ludziom na swobodne funkcjonowanie w środowisku rówieśniczym. Ponadto niezbędnym jest zwrócenie uwagi na rolę osoby krzywdzącej oraz tego jak bardzo silnie jej działanie może wpłynąć na psychikę ofiary, szczególnie w tak młodym wieku. Posiadanie przez uczniów wiedzy w tym zakresie będzie miało również pozytywny wpływ na kształtowanie zachowań rzutujących na ich samoocenę oraz pewność siebie.
- Ułatwianie dostępności informacji na temat instytucji świadczących pomoc osobom dotkniętym problemem przemocy, gdyż jak wskazują wyniki istnieje spora grupa uczniów nie posiada wiedzy w tym zakresie.

CZĘŚĆ III Cele i zadania programu

Celem operacyjnym Narodowego Programu Zdrowia jest profilaktyka i rozwiązywanie problemów związanych z używaniem substancji psychoaktywnych, uzależnieniami behawioralnymi i innymi zachowaniami ryzykownymi.

Celem głównym gminnego programu jest ograniczenie szkód zdrowotnych i zaburzeń życia rodzinnego, wynikających z używania alkoholu i innych substancji psychoaktywnych oraz zjawiska picia alkoholu i podejmowania innych zachowań ryzykownych przez dzieci i młodzież poprzez podnoszenie poziomu wiedzy i świadomości wszystkich mieszkańców gminy oraz prowadzenie skoordynowanych działań profilaktycznych, terapeutycznych i rehabilitacyjnych.

Cele szczegółowe: prowadzenie działań profilaktycznych w szkołach, edukacja publiczna w zakresie przeciwdziałania uzależnieniom oraz przemocy w rodzinie, wzmocnienie działań w zakresie promocji zdrowego stylu życia, zwiększenie dostępu do oferty pomocowej służącej rozwiązywaniu problemów alkoholowych, innych uzależnień oraz przemocy domowej. Cele szczegółowe zawarte są w Harmonogramie realizacji Gminnego Programu Profilaktyki i Rozwiązywania Problemów Alkoholowych w Krapkowicach na rok 2022.

Harmonogram realizacji Gminnego Programu Profilaktyki i Rozwiązywania Problemów Alkoholowych w Krapkowicach na rok 2022

Cel 1. PROMOCJA ZDROWIA **Prowadzenie profilaktycznej działalności informacyjnej i edukacyjnej w zakresie rozwiązywania problemów alkoholowych w szczególności dla dzieci i młodzieży, w tym prowadzenie pozalekcyjnych zajęć sportowych, a także działań na rzecz dożywiania dzieci uczestniczących w pozalekcyjnych programach opiekuńczo wychowawczych i socjoterapeutycznych**					
		Zadania szczegółowe	Mierniki osiągania celu	Realizatorzy zadań	Termin
1.1	**EDUKACJA ZDROWOTNA**				

	1.1.1	***Podniesienie świadomości osób poprzez prowadzenie działań informacyjno-edukacyjnych, w tym kampanii edukacyjnych, w obszarze profilaktyki i zachowań ryzykownych , przeciwdziałania przemocy w rodzinie i innych wydarzeń lokalnych skierowanych do ogółu mieszkańców.*** Zadania: - prowadzenie kampanii profilaktycznych (dot. uzależnień i przemocy domowej) - prowadzenie działań informacyjnych skierowanych do klientów kupujących alkohol (ulotki, plakaty) - podjęcie działań na rzecz nietrzeźwości kierowców: zajęcia edukacyjne dla młodzieży szkół podstawowych, średnich i zawodowych, szkół nauki jazdy.	• Liczba realizowanych kampanii profilaktycznych • Liczba osób uczestniczących w zajęciach edukacyjnych • Liczba osób biorących udział w debacie	• GKRPA • ZI ds. Przeciwdziałania Przemocy w Rodzinie • oświata • policja	I-XII 2022
	1.1.2	***Prowadzenie działań edukacyjnych dla dorosłych w zakresie szkód wynikających z picia alkoholu przez dzieci i młodzież.*** - edukowanie pedagogów szkolnych i nauczycieli - edukowanie rodziców przy okazji	• Ilość osób • Liczba materiałów	• GKRPA • oświata	

	1.1.3	wywiadówek szkolnych ***Upowszechnianie informacji dotyczących zjawiska przemocy w rodzinie i możliwości przeciwdziałania przemocy w rodzinach, w szczególności z problemem alkoholowym.*** - społeczna debata - umieszczanie informacji na stronie internetowej Ośrodka Pomocy Społecznej w Krapkowicach (w zakładce GKRPA) i lokalnej prasie. - rozpowszechnienie informatora dot. placówek udzielających pomocy, informacji na temat Procedury „ Niebieskie Karty", rozpowszechnienie broszur i plakatów. - przekazanie dla nauczycieli i pedagogów szkolnych informacji na temat miejsc pomocy osobom dotkniętym uzależnieniami i przemocą w rodzinie celem poinformowania dzieci i młodzieży w szkołach gminy Krapkowice. Przekazanie informacji dzieciom i młodzieży szkolnej o instytucjach zajmujących się procedurą „ Niebieskie Karty np.: kto może założyć procedurę, do jakich instytucji można zgłosić przemoc w rodzinie. ***Prowadzenie i utrzymanie świetlic***	• Liczba osób biorących udział w debacie • Liczba materiałów		I-XII 202

	1.1.4	***środowiskowych na terenie Gminy Krapkowice*** - zajęcia opiekuńczo-wychowawcze prowadzone z dziećmi i młodzieżą (podczas zajęć prowadzenie kampanii, edukacja w zakresie profilaktyki uzaleznień - dofinansowanie do wyżywienia dzieci z rodzin problemowych w świetlicach środowiskowych	• Liczba świetlic; • Liczba uczestników w świetlicach • Liczba uczestników korzystających z dożywiania		
	1.1.5	**Szkolenie kadr** : ***Podnoszenie kompetencji przedstawicieli instytucji działających w zakresie profilaktyki i rozwiazywania problemów wynikających z używania alkoholu, w tym w zakresie przeciwdziałania przemocy w rodzinie. Podnoszenie kompetencji osób pracujących z dziećmi i młodzieżą w zakresie oddziaływań profilaktycznych oraz udzielających pomocy dzieciom z rodzin z problemem alkoholowym***. - organizowanie szkoleń dla grup zawodowych zaangażowanych w rozwiązywanie problemów alkoholowych i przeciwdziałanie przemocy w rodzinie (GKRPA, ZI. Policja, OPS, służba zdrowia, kuratorzy i inni przedstawicie np.	• Liczba szkoleń • Liczba przeszkolonych osób	• GKRPA • OPS	I-XII 2022

	1.1.6

	1.2.2	programów profilaktyki uniwersalnej, które biorą pod uwagę wspólne czynniki ryzyka problemów alkoholowych i innych zachowań ryzykownych i czynniki chroniące, wspierające prawidłowy rozwój Zadania: - prowadzenie programów (w tym rekomendowanych) i warsztatów profilaktycznych dla dzieci, młodzieży i osób dorosłych. - prowadzenie programów dot. przeciwdziałania przemocy w rodzinie dla dzieci, młodzieży i osób dorosłych rekomendowanych programów w ramach systemu rekomendacji programów profilaktycznych i promocji zdrowia psychicznego z obszaru profilaktyki uniwersalnej adresowanych do dzieci, młodzieży i osób dorosłych; **Profilaktyka selektywna:** Poszerzanie i udoskonalanie oferty , upowszechnianie oraz wdrażanie programów profilaktycznych rekomendowanych w ramach systemu rekomendacji programów profilaktycznych i promocji zdrowia psychicznego z obszaru profilaktyki selektywnej adresowanych do dzieci, młodzieży, rodziców i wychowawców.	• Liczba programów • Liczba odbiorców		I-XII 2022 I-XII 2022

	1.2.3	Zadania: - prowadzenie programów profilaktycznych z obszaru profilaktyki selektywnej adresowanych do dzieci i młodzieży, wychowawców. - prowadzenie zajęć psychoedukacyjnych, rozwojowych w świetlicach opiekuńczo-wychowawczych **Profilaktyka wskazująca:** *Poszerzanie i udoskonalanie oferty, upowszechnianie oraz wdrażanie programów profilaktycznych rekomendowanych w ramach systemu rekomendacji programów profilaktycznych i promocji zdrowia psychicznego z obszaru profilaktyki selektywnej* Zadania: - prowadzenie programów profilaktycznych rekomendowanych w ramach systemu rekomendacji programów profilaktycznych i promocji zdrowia psychicznego z obszaru profilaktyki wskazującej dla dzieci i młodzieży, wychowawców - wczesne interwencje z udziałem pedagoga i psychologa podejmowane wobec uczniów upijających się, stosujących przemoc rówieśniczą w ramach Programu	• Liczba programów • liczba odbiorców • Liczba programów • Liczba odbiorców • Ilość interwencji		I-XII 2022

		Profilaktycznego „Szkolna Interwencja Profilaktyczna”			
Cel 3. 1.3 Wspomaganie działalności instytucji, stowarzyszeń i osób fizycznych, służącej rozwiązywaniu problemów alkoholowych, narkomanii i przemocy w rodzinie. Współpraca z organizacjami pozarządowymi i innymi jednostkami pożytku publicznego w obszarze profilaktyki i rehabilitacji uzależnień.					
	1.3.1 1.3.2	***Wspomaganie działalności organizacji pozarządowych realizujących działania na rzecz trzeźwości i przeciwdziałania przemocy w rodzinie*** - współpraca ze Stowarzyszeniem Trzeźwościowo - Turystycznym w Krapkowicach - współpraca z Klubem Integracji Społecznej w Krapkowicach ***Wspomaganie działalności instytucji, jednostek służącej rozwiązywaniu problemów alkoholowych, narkomanii i przemocy w rodzinie.*** - wspieranie działalności i środowisk abstynenckich Grupy AA, Al.-Anon - współpraca z Zespołem Interdyscyplinarnym ds. Przeciwdziałania Przemocy w Rodzinie w ramach procedury „Niebieskie Karty”, udział w spotkaniach plenarnych i grupach roboczych.	• Liczba osób objętych działaniami • Liczba uczestników w Klubie Abstynenta – Grupy wsparcia AA i Al.-Anon	• GKRPA • organizacje pozarządowe, • inne organizacje, instytucje, jednostki. • ZI.	I-XII 2022

		- współpraca z przedstawicielami wymiaru sprawiedliwości w zakresie przeciwdziałania przemocy w rodzinie (Policja, Prokuratura, Sąd) - współpraca z podmiotami leczniczymi zajmującymi się terapią uzależnień.			
Cel 4. 1.4 Redukcja szkód, rehabilitacja (readaptacja, reintegracja) zdrowotna , społeczna i zawodowa. Zwiększenie dostępności pomocy terapeutycznej i rehabilitacyjnej dla osób uzależnionych, spożywających alkohol ryzykownie i szkodliwie lub używających substancji psychoaktywnych oraz członków rodzin osób z problemami wynikającymi z używania alkoholu i substancji psychoaktywnych, a także dotkniętych przemocą w rodzinie.					
	1.4.1	***Zwiększanie dostępności i podnoszenie jakości specjalistycznych świadczeń w zakresie leczenia uzależnienia od alkoholu oraz podniesienie dostępności i podniesienie jakości pomocy dla członków rodzin z problemem alkoholowym i przemocy w rodzinie:*** Zadania: - zwiększenie umiejętności readaptacyjnych dla osób dotkniętych problemem alkoholowym i przemocą w rodzinie: - pomoc psychiatryczna - pomoc psychologiczna - pomoc prawna - bieglenia psychiatryczne i psychologiczne; - konsultacje psychiatryczne; - praca socjalna ,	• Liczba osób skierowanych do podmiotów leczniczych, • Liczba osób, która zakończyła program terapeutyczny, • Liczba osób skierowanych do biegłych	• GKRPA • podmioty lecznicze zajmujące się terapią uzależnień • Punkt konsultacyjno - terapeutyczny • OPS	I-XII 2022 I-XII 2022

		- działania interdyscyplinarne	• Liczba konsultacji psychiatrycznych • Liczba konsultacji psychologicznych		
	1.4.3

		uzależnione i ich rodziny.			
• **Cel 5. Diagnoza Problemów Alkoholowych w Gminie Krapkowice**					
	• ***Zbieranie informacji o skali problemów alkoholowych w mieście i gminie na podstawie danych Ośrodka Pomocy Społecznej, Zespołu Interdyscyplinarnego ds. Przeciwdziałania Przemocy w Rodzinie, Policji, Służby Zdrowia , Oświaty i innych instytucji;*** • Zadania: - sporządzenie diagnozy problemów alkoholowych i przemocy w Gminie Krapkowice	• Informacje z Policji • Informacje z OPS • Informacje z ZI • Informacje GKRPA • Informacje z Punktu Konsultacyjnego • Informacje z Poradni Leczenia Uzależnień • Informacje ze Stowarzyszenia Trzeźwościowo-Turystycznego • Informacje z placówek oświatowych (szkoły)	• GKRPA	IX-XI 2022
• **Cel 6 Zadania Gminnej Komisji Rozwiązywania Problemów Alkoholowych w Krapkowicach**					
		• *Zadania GKRPA w Krapkowicach*: - podejmowanie czynności zmierzających do orzeczenia o zastosowaniu wobec osoby uzależnionej od alkoholu obowiązku poddania	• Liczba osób objętych działaniami • Liczba osób skierowanych do	• GKRPA	

		się leczeniu w zakładzie lecznictwa odwykowego; - opiniowanie zezwoleń na sprzedaż napojów alkoholowych; - kontrole punktów sprzedaży; - obowiązek zakładania procedury „Niebieskie Karty" przez członków Komisji; - udział w spotkaniach Zespołu Interdyscyplinarnego ds. Przeciwdziałania Przemocy w Rodzinie i grup roboczych; - wykonywanie zadań w ramach profilaktyki uzależnień. Wymienione zadania dotyczą realizacji Gminnego Programu Profilaktyki i Rozwiazywania Problemów Alkoholowych, Gminnego Programu Przeciwdziałania Narkomanii oraz udziału w realizacji Gminnego Programu Przeciwdziałania Przemocy i Ochrony Ofiar Przemocy w Rodzinie. • *Zasady wynagradzania członków GKRPA:* Wynagrodzenie członków gminnej komisji	placówek lecznictwa odwykowego • Liczba wniosków o zastosowanie leczenia odwykowego; • Liczba posiedzeń członków Komisji; • Liczba skierowań do biegłych sądowych; • Liczba osób wysłanych do sądu; • Liczba kontroli punktów sprzedaży napojów alkoholowych; • Liczba rozpatrzonych wniosków o wydanie zezwolenia na sprzedaż napojów alkoholowych, • Liczba założonych kart w ramach procedury „Niebieskie Karty" • Liczba powołań do Zespołu Interpersonalnego i grup roboczych, • Liczba osób reprezentujących Komisję w Sądzie.		I-XII 2022

		rozwiązywania problemów alkoholowych stanowi zryczałtowane wynagrodzenie miesięczne tj: przewodniczący GKRPA – 65 %, członkowie GKRPA – 40 % najniższego wynagrodzenia obowiązującego w roku 2022. Podstawę do wypłaty wynagrodzeń stanowią podpisane listy obecności przez poszczególnych członków Komisji biorących udział w jej pracach zatwierdzone przez przewodniczącego lub jego zastępcę. Podstawą wypłaty wynagrodzenia jest obecność na przynajmniej jednym posiedzeniu Komisji w miesiącu kalendarzowym. Przyjmuje się zasady zwrotu kosztów podróży służbowych tj. podróży związanych z wykonywaniem funkcji członka komisji (m.in. kontrole punktów sprzedaży napojów alkoholowych, koszty podróży na szkolenia, konferencje)			I-XII 2022
Cel 7. Dział Profilaktyki Alkoholowej (DPA)					
		DPA – finansowanie obejmuje: obsługę administracyjną, utrzymanie lokalu, niezbędne koszty wynikające z zadań działu, w tym zabezpieczenie dokumentacji zawierającej wrażliwe dane osobowe, szkolenia. Zadania DPA:	- liczba sprawozdań, - liczba szkoleń, - liczba przeszkolonych osób, -liczba udzielonych porad, konsultacji, - liczba pism przesłanych do sądu, prokuratury, policji itp.	• OPS • GKRPA	I-XII 2022

		- monitorowanie zmian w aktach prawnych dotyczących problemu uzależnień i przemocy, - przygotowanie danych do sprawozdań, - współpraca z policją, sądem, placówkami oświatowymi i ochrony zdrowia, ośrodkami lecznictwa odwykowego, organizacjami pozarządowymi, - pomoc klientom w redagowaniu wniosków o leczenie odwykowe do GKRPA; - pomoc w organizacji szkoleń dla grup zawodowych, - udział w szkoleniach , konferencjach; - motywowanie do podjęcia terapii , - poradnictwo, informowanie o dostępnych formach pomocy - prowadzenie dokumentacji Zespołu Interdyscyplinarnego ds. Przeciwdziałania Przemocy w Rodzinie.			

Część IV. Postanowienia Końcowe

Adresaci Programu

Adresatami gminnego programu są:

- mieszkańcy miasta i gminy Krapkowice w zakresie profilaktyki uniwersalnej;
- dzieci , młodzież i rodzice w zakresie profilaktyki uniwersalnej, selektywnej i wskazującej;

- osoby i rodziny bezpośrednio dotknięte problemem alkoholizmu i przemocy domowej, zagrożone uzależnieniem;
- przedstawiciele instytucji i służb realizujących gminny program przeciwdziałania alkoholizmowi i przeciwdziałania przemocy w rodzinie w zakresie poszerzania wiedzy i umiejętności.

Realizatorzy i Partnerzy Programu

Realizacja Gminnego Programu Profilaktyki i Rozwiązywania Problemów Alkoholowych jest prowadzona przez Gminną Komisję Rozwiązywania Problemów Alkoholowych, Ośrodek Pomocy Społecznej w Krapkowicach we współpracy z różnymi podmiotami i instytucjami znajdującymi się na terenie gminy oraz okolicy:

- Zespół Interdyscyplinarny ds. Przeciwdziałania Przemocy w Rodzinie;
- Punkt Konsultacyjno-Terapeutyczny w Krapkowicach;
- Komenda Powiatowa Policji w Krapkowicach;
- Placówki oświatowe;
- Służba zdrowia;
- Stała współpraca z innymi instytucjami: Sądem Rejonowym w Strzelcach Opolskich, Stowarzyszeniem Trzeźwościowo -Turystycznym w Krapkowicach, Strażą Miejską i innymi.

Źródła finansowania i nakłady finansowe

Gminny Program Profilaktyki i Rozwiązywania Problemów Alkoholowych realizowany będzie przez cały rok kalendarzowy w ramach środków finansowych planowanych w Budżecie Gminy Krapkowice, stanowiących dochody z tytułu wydawania zezwoleń na sprzedaż napojów alkoholowych. Planowane na rok 2022 łączne nakłady finansowe wynoszą 687 000 zł.